# LADY WILLINGDON INSTITUTE OF ADVANCED STUDY IN EDUCATION

# (AUTONOMOUS) TRIPLICANE, CHENNAI - 600 005

## Report on results and details of Student Satisfaction Survey(SSS):

Lady Willingdon Institute Of Advanced Study In Education is the institute which got embedded with the inherent closed loop system corrects itself through the feedbacks/surveys on continuous basis. Students Satisfaction Survey (SSS) is one among these surveys. This survey includes majorly the questionnaire recommended by NAAC. Apart from Curriculum, Teaching-Learning and Evaluation aspects, the survey has included the institution infrastructural and welfare aspects too. The organisation of survey, guidelines, questionnaire and the results are provided as follows.

National Assessment and Accreditation Council (NAAC) / தேசிய மதிப்பீடு மற்றும் தரநிர்ணய

#### டி

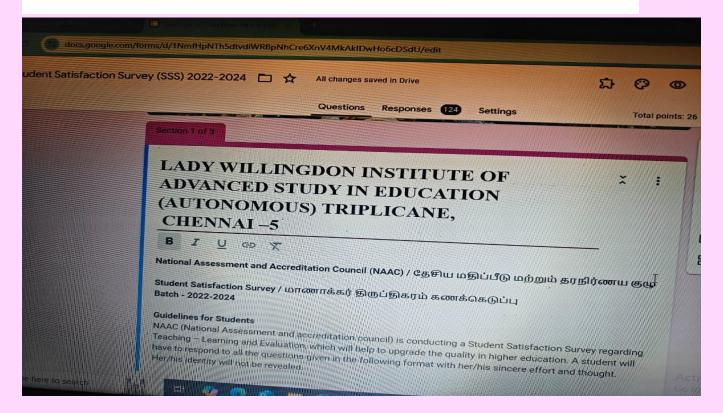
## Student Satisfaction Survey / மாணாக்கர் திருப்திகரம் கணக்கெடுப்பு Batch - 2022-2024

# Guidelines for Students

NAAC (National Assessment and accreditation council) is conducting a Student Satisfaction Survey regarding Teaching – Learning and Evaluation, which will help to upgrade the quality in higher education. A student will have to respond to all the questions given in the following format with her/his sincere effort and thought. Her/his identity will not be revealed.

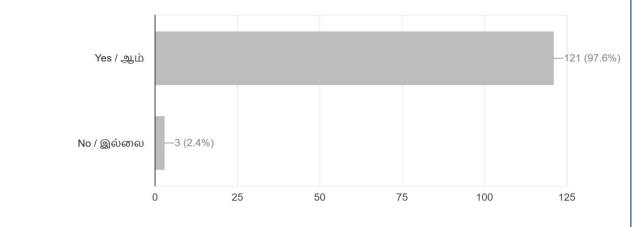
#### மாணவர்களுக்கான வழிகாட்டுதல் நெறிமுறைகள்

தேசிய மதிப்பீடு மற்றும் தரநிர்ணய குழுவானது நடத்துகிற கற்பித்தல் கற்றல் மற்றும் திருப்திகர கணக்கெடுப்பானது உயர்கல்வியின் மதிப்பிடல் குறித்து மாணவர் தரத்தை சீரிய மேம்படுத்த உதவுகிறது. மாணாக்கர் தம் முயற்சி மற்றும் உயரிய எண்ணத்தோடு கீழ்கண்ட படிவத்திலுள்ள அனைத்து வினாக்களுக்கும் விடையளிக்கவும். பதில் அளிப்போரின் விபரக்குறிப்பு யாரிடமும் தெரியப்படுத்தப்படாது.

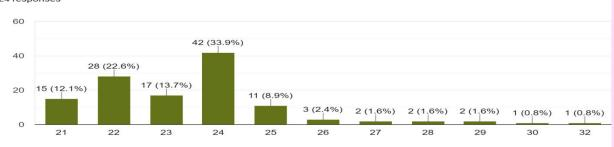


A. Please confirm this is the first and only time you answer this survey.

இக்கணக்கெடுப்பு படிவத்திற்கு முதல் ம...ரே முறை பதிலளிப்பதை உறுதி செய்யவும். 0 / 124 correct responses



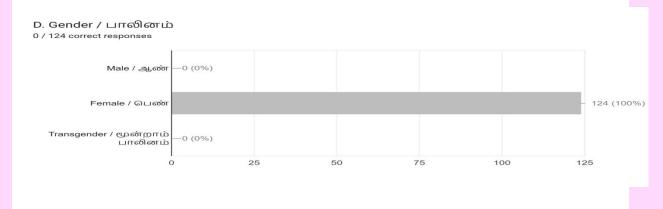
B. Age / வயது 124 responses



# C. Name of the College / கல்லூரியின் பெயர்

# 124 responses

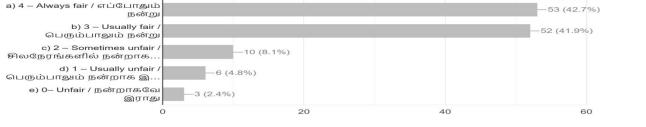
# LADY WILLINGDON INSTITUTE OF ADVANCED STUDY IN EDUCATION

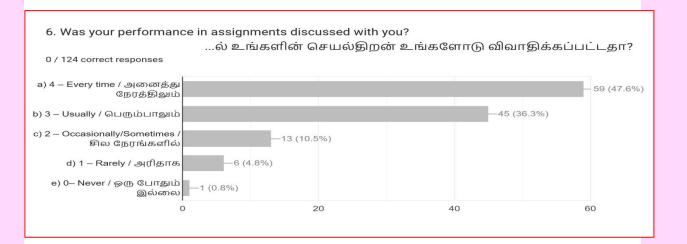


E. What degree program are you purs மேற்கொள்கிறாய்? 0 / 124 correct responses	uing now?	நீ என்ன பட்ட படி	ப்பை இப்போது.
Bachelor's/ இளநிலை			—110 (88.7%)
Master's / முதுநிலை ————————————————————————————————————	3%)		
MPhil / ஆய்வியல் நிறைஞர் —0 (0%)			
Doctorate / முனைவர் பட்ட ஆய்வு			
0 25	50	75 10	00 125
1. How much of the syllabus was cove எவ்வளவு பாடத்திட்டம் வகுப் 0 / 124 correct responses		த முடிக்கப்பட்ட	து?
a) 4 – From 85 to 100% / 85 லிருந்து 100 % வரை			—75 (60.5%)
b) 3 – From 70 to 84% / 70 லிருந்து 84 % வரை	—35	(28.2%)	
c) 2 – From 55 to 69% / 55 லிருந்து 69 % வரை d) 1– From 30 to 54% / 30	1%)		
லிருந்து 54 % வரை e) 0 –Below 30% / 30 % கீழ் ––0 (0%)			
e) 0 -Below 30% / 30 % 8 m - 0 (0%) 0	20 4	0 60	80
2. How well did the teachers prepare for	or the classes?		
்புகள		<del>ர்றாக தயாரிப்பு</del> ெ	சய்து இருந்தனர்?
…்山安ஞ 0 / 124 correct responses		ற்றாக தயாரிப்பு ெ	சய்து இருந்தனர்?
்புகள		<del>ள்</del> றாக தயாரிப்பு ெ	சய்து இருந்தனர்? —57 (46%)
…்Ц毋価 0 / 124 correct responses a) 4 –Thoroughly /		<del>ர்றாக தயாரிப்பு</del> ெ	
்புகளு 0 / 124 correct responses a) 4 –Thoroughly / முழுமையாக b) 3 – Satisfactorily /	நக்கு எவ்வளவு நஎ	ர்றாக தயாரிப்பு ெ	—57 (46%)
்புகள 0 / 124 correct responses a) 4 –Thoroughly / முழுமையாக b) 3 – Satisfactorily / திருப்திகரமாக c) 2 – Poorly / குறைவாக —6 (4.8%) d) 1 – Indifferently /3 (2.4%)	நக்கு எவ்வளவு நஎ	ன்றாக தயாரிப்பு ெ	—57 (46%)
்புகள 0 / 124 correct responses a) 4 –Thoroughly / முழுமையாக b) 3 – Satisfactorily / திருப்திகரமாக c) 2 – Poorly / குறைவாக d) 1 – Indifferently /	நக்கு எவ்வளவு நஎ	ர்றாக தயாரிப்பு ெ	—57 (46%)
்புகள 0 / 124 correct responses a) 4 –Thoroughly / முழுமையாக b) 3 – Satisfactorily / திருப்திகரமாக c) 2 – Poorly / குறைவாக d) 1 – Indifferently / வேறுபாடாக e) 0 – Won't teach at all /	நக்கு எவ்வளவு நஎ	ன்றாக தயாரிப்பு ெ	—57 (46%)
்புகள 0 / 124 correct responses a) 4 –Thoroughly / முழுமையாக b) 3 – Satisfactorily / திருப்திகரமாக c) 2 – Poorly / குறைவாக d) 1 – Indifferently / வேறுபாடாக e) 0 – Won't teach at all / கற்பிக்கவே இல்லை	5க்கு எவ்வளவு நஎ		—57 (46%) —58 (46.8%)
்புகள 0 / 124 correct responses a) 4 –Thoroughly / முழுமையாக b) 3 – Satisfactorily / திருப்திகரமாக c) 2 – Poorly / குறைவாக d) 1 – Indifferently / வேறுபாடாக e) 0 – Won't teach at all / கற்பிக்கவே இல்லை	5க்கு எவ்வளவு நஎ		—57 (46%) —58 (46.8%)
்புகள 0 / 124 correct responses a) 4 –Thoroughly / முழுமையாக b) 3 – Satisfactorily / திருப்திகரமாக c) 2 – Poorly / குறைவாக d) 1 – Indifferently / வேறுபாடாக e) 0 – Won't teach at all / கற்பிக்கவே இல்லை 0	நக்கு எவ்வளவு நஎ 20 communicate?	40	-57 (46%) -58 (46.8%) 60
்புகள 0 / 124 correct responses a) 4 –Thoroughly / முழுமையாக b) 3 – Satisfactorily / திருப்திகரமாக c) 2 – Poorly / குறைவாக d) 1 – Indifferently / வேறுபாடாக e) 0 – Won't teach at all / கற்பிக்கவே இல்லை 0	நக்கு எவ்வளவு நஎ 20 communicate?	40	—57 (46%) —58 (46.8%)
்புகள 0 / 124 correct responses a) 4 –Thoroughly / முழுமையாக b) 3 – Satisfactorily / திருப்திகரமாக c) 2 – Poorly / குறைவாக d) 1 – Indifferently / வேறுபாடாக e) 0 – Won't teach at all / கற்பிக்கவே இல்லை 0 3. How well were the teachers able to o யர்கள்	நக்கு எவ்வளவு நஎ 20 communicate?	40	-57 (46%) -58 (46.8%) 60
்புகள 0 / 124 correct responses a) 4 –Thoroughly / முழுமையாக b) 3 – Satisfactorily / திருப்திகரமாக c) 2 – Poorly / குறைவாக d) 1 – Indifferently / வேறுபாடாக e) 0 – Won't teach at all / கற்பிக்கவே இல்லை 0 3. How well were the teachers able to o யர்கள் 0 / 124 correct responses a) 4 – Always effective /	5க்கு எவ்வளவு நஎ 20 communicate? r எவ்வளவு நன்றா	40	57 (46%) 58 (46.8%) 60 ாற்றம் செய்தனர்?
்புகள 0 / 124 correct responses a) 4 –Thoroughly / முழுமையாக b) 3 – Satisfactorily / திருப்திகரமாக c) 2 – Poorly / குறைவாக d) 1 – Indifferently / வேறுபாடாக e) 0 – Won't teach at all / கற்பிக்கவே இல்லை 0 3. How well were the teachers able to o யர்கள் 0 / 124 correct responses a) 4 – Always effective / எப்போதும் கிறப்பாக b) 3 – Sometimes effective / கல நேரங்களில் கிறப்பாக c) 2 – Just satisfactorily /	5க்கு எவ்வளவு நஎ 20 communicate? r எவ்வளவு நன்றா	40 ாக கருத்துப் பரிமா	57 (46%) 58 (46.8%) 60 ாற்றம் செய்தனர்?
்புகள 0 / 124 correct responses a) 4 – Thoroughly / முழுமையாக b) 3 – Satisfactorily / திருப்திகரமாக c) 2 – Poorly / குறைவாக d) 1 – Indifferently / வேறுபாடாக e) 0 – Won't teach at all / கற்பிக்கவே இல்லை 0 3. How well were the teachers able to o யர்கள் 0 / 124 correct responses a) 4 – Always effective / எப்போதும் திறப்பாக b) 3 – Sometimes effective / சில நேரங்களில் திறப்பாக c) 2 – Just satisfactorily / திருப்திகரமாக d) 1– Generally ineffective /	5க்கு எவ்வளவு நன 20 communicate? r எவ்வளவு நன்றா –35	40 ாக கருத்துப் பரிமா	57 (46%) 58 (46.8%) 60 ாற்றம் செய்தனர்?
்புகள 0 / 124 correct responses a) 4 – Thoroughly / முழுமையாக b) 3 – Satisfactorily / திருப்திகரமாக c) 2 – Poorly / குறைவாக d) 1 – Indifferently / வேறுபாடாக e) 0 – Won't teach at all / கற்பிக்கவே இல்லை 0 3. How well were the teachers able to a யர்கள் 0 / 124 correct responses a) 4 – Always effective / எப்போதும் திறப்பாக b) 3 – Sometimes effective / தில நேரங்களில் திறப்பாக c) 2 – Just satisfactorily / திருப்திகரமாக d) 1 – Gonerally ineffective /	5க்கு எவ்வளவு நன 20 communicate? r எவ்வளவு நன்றா –35	40 ாக கருத்துப் பரிமா	57 (46%) 58 (46.8%) 60 ாற்றம் செய்தனர்?

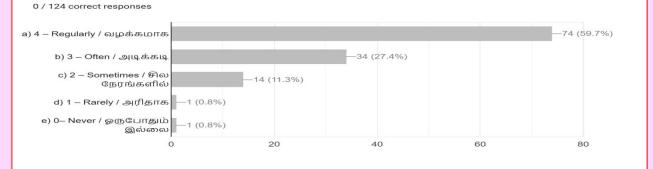
4. The teacher's appro 0 / 124 correct responses				வரிக்க முடியுமெ	னில்
a) 4– Excellent / அபாரம்			—37 (29.89	%)	
b) 3 – Very good / மிக நன்று				- 51	9 (47.6%)
c) 2 – Good / நன்று		—25	(20.2%)		
d) 1 – Fair / சராசரி	—2 (1.6%)				
e) 0– Poor / குறைவு	—1 (0.8%)				
	0	20	40	60	

# 5. Fairness of the internal evaluation process by the teachers. ... ஆசிரியர்களின் அகமதிப்பீட்டு முறையின் நம்பகத்தன்மை. 0 / 124 correct responses





7. The institute takes active interest in promoting co-curricular activities opportunities for students. ...க்கான வாய்ப்புகளை மேம்படுத்துவதில் ஆர்வமாக உள்ளது.



8. The teaching and me	0.			<b>.</b> .	
emotional growth. 0 / 124 correct responses	ர்வு பூர்வ	பமான வஎ	ார்ச்சிக்கு வச	தி செய்வதாக	உள்ளது.
a) 4 – Significantly / குறிப்பிடத்தக்கது		1	_	42 (33.9%)	
b) 3 – Very well / மிக நன்று					60 (48.4%)
c) 2 – Moderately / சராசரி	—14 (11	.3%)			
d) 1 – Marginally / குறைவு	—6 (4.8%)				
e) 0– Not at all / ஏதுமில்லை	—2 (1.6%)				
0	2	20	40		60
9. The institution provid	and the second of the second		•		_
0/101	…்ச்சிக்கு பலவ	்கை வாய்	ப்புகளை இக்	கல்லூரி வழங்	குகிறது .
0 / 124 correct responses					
a) 4 – Strongly agree / உறுதியாக உடன்படுகி				—66 (53.2%	6)
b) 3 – Agree / உடன்படுகிறேன்			—47 (37.9%	6)	

10. The learning activities provided in your college helped you to develop necessary competencies to become a teacher? ... 0 / 124 correct responses a) 4- Greater extent / மிக அதிக அளவில் -84 (67.7%) b) 3 - Some extent / சிறு அளவில் -30 (24.2%) c) 2- Occasionally / எப்போதாவது -7 (5.6%) d)1- Very rarely / மிக அரிதாக \_\_\_\_\_3 (2.4%) e) 0 - Not at all / எப்போதும் இல்லை -0 (0%) 0 20 40 60 80 100

40

60

80

-10 (8.1%)

20

—1 (0.8%)

-0 (0%)

0

c) 2 – Neutral / நடுநிலை

உறுதியாக உடன்படவில்...

d) 1 - Disagree /

உடன்படவில்லை e) 0– Strongly disagree /

11. Your mentor does a necessary follow-up with an assigned task to you. ... செயலுக்கு தேவையான கண்காணிப்பை மேற்கொண்டாரா?

0 / 124 correct responses					
a) 4 – Every time / அனைத்து நேரங்களிலும்					—73 (58.9%)
b) 3 – Usually / வழக்கமாக			—37 (29.8%)		
c) 2 – Occasionally/Sometimes / சில நேரங்களில்					
d) 1 – Rarely / அரிதாக	-5 (4%)				
e) 0 – I don't have a mentor/ நான் வழிகாட்டி ஆசிரிய	—1 (0.8%)				
	0 2	20	40	60	80

#### 12. The teachers illustrate the concepts through examples and applications.

0 /	124	correct	responses	

# ... உதாரணங்கள் மற்றும் பயன்களைக் கொண்டு விளக்குவது.

a) 4 – Every time / அனைத்து நேரங்களிலும்				—62 (50%)
b) 3 – Usually / வழக்கமாக			—42 (33.9%)	r
c) 2 – Occasionally/Sometimes / சில நேரங்களில்		11.3%)		
d) 1– Rarely / அரிதாக	-6 (4.8%)			
e) 0 – Never / ஒரு போதும் இல்லை	—0 (0%)			
	0 2	0 4	0	60 80

#### 13. The teachers identify your strengths and encourage you with providing right level of challenges. ... மற்றும் சரியான சவால்களை அளித்து ஊக்கப்படுத்துதல். 0 / 124 correct responses

) 4 – Fully / முழுமையாக			—49 (39.5%)
b) 3 – Reasonably / காரணத்துடன்			-54 (43.5%)
) 2 – Partially / பகுதியாக	—15 (12.1%)		
l) 1 – Slightly / குறைவாக ————————————————————————————————————	6)		
e) 0— Unable to / செய்வதில்லை ———————————————————————————————————	6)		
0	20	40	60

#### 14. Teachers are able to identify your weaknesses and help you to overcome them.

		த கண்டறித	ல் மற்றும் அத	லிருந்து மீள உதவுதல்.
0 / 124 correct responses				
a) 4 – Every time / அனைத்து நேரங்களிலும்				—52 (41.9%)
b) 3 – Usually / வழக்கமாக				—43 (34.7%)
c) 2 – Occasionally/Sometimes / சில நேரங்களில்		—20 (16.1%)		
d) 1 – Rarely / அரிதாக	—6 (4.8%)			
e) 0 – Never / ஒரு போதும் இல்லை	—3 (2.4%)			
C	)	20	40	60

15. The institution makes effort to engage students in the monitoring, review and continuous quality improvement of the teaching learning proc...ளை ஈடுபடுத்துவதற்கு இக்கல்லூரி முனைகிறது. 0 / 124 correct responses

a) 4 – Strongly agree / உறுதியாக உடன்படுகி…					- 59 (47.6%)
b) 3 – Agree / உடன்படுகிறேன்				—45 (36.3%)	
c) 2 – Neutral / நடுநிலை		—15 (12.1%)			
d) 1 – Disagree / உடன்படவில்லை					
e) 0 – Strongly disagree / உறுதியாக உடன்படவில்	—1 (0.8%)				
	0	20	40		60

16. The institute/ teachers use student centric methods, such as experiential learning, participative learning and problem solving methodolo...ாணவ மைய கற்றல் முறையை பயன்படுத்துவது. 0 / 124 correct responses

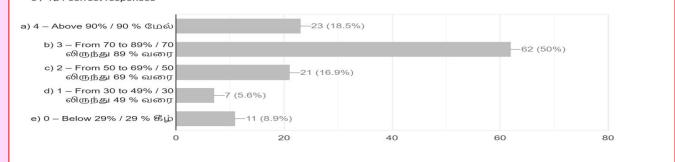
a) 4 – To a great extent / மிகப்பெரிய அளவில்				—55 (44.4%)
b) 3 – Moderate / சராசரி அளவில்				—46 (37.1%)
c) 2 – Somewhat / குறிப்பிட்ட அளவில்		16 (12.9%)		
d) 1 – Very little / மிகக் குறைவாக				
e) 0 – Not at all / ஒருபோதும் இல்லை	—1 (0.8%)			
C	)	20	40	60

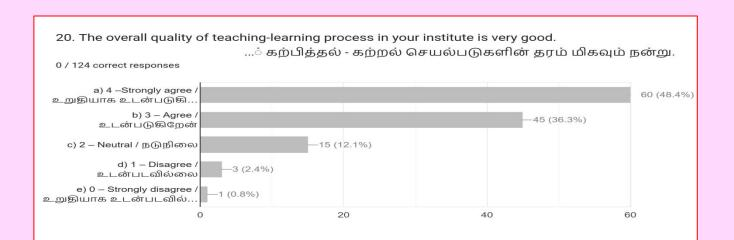
17. Teachers encourage			icular activities. பை ஆசிரியர்கள் உ	ஊக்குவிக்கிறார்	ர்கள்.
a) 4 – Strongly agree / உறுதியாக உடன்படுகி…				- 59	9 (47.6%)
b) 3 – Agree / உடன்படுகிறேன்				—48 (38.7%)	
c) 2 – Neutral / நடுநிலை		-14 (11.3%)			
d) 1 – Disagree / உடன்படவில்லை	—2 (1.6%)				
e) 0 – Strongly disagree / உறுதியாக உடன்படவில்…	—1 (0.8%)				
c		20	40	60	

18. Efforts are made by the institute/ teachers to inculcate soft skills, life skills and employability
skills to make you ready for the world of woலூரி / ஆசிரியர்கள் எடுத்துக் கொண்ட முயற்சி.
0 / 124 correct responses

a) 4 – To a great extent / மிகப்பெரிய அளவில்			—64 (5	1.6%)
b) 3 – Moderate / சராசரி அளவில்		—45 (	36.3%)	
c) 2 – Somewhat / குறிப்பிட்ட அளவில்	—13 (10.5%)			
<b>d) 1 – Very little /</b> மிகக் குறைவாக ——2 (1.6	%)			
e) 0 – Not at all / ஒருபோதும் இல்லை —0 (0%)				
0	20	40	60	80

19. What percentage of teachers use ICT tools such as LCD projector, Multimedia, etc. while teaching. ...ித்தலின்போது பயன்படுத்திய ஆசிரியர்களின் சதவீதம் . 0 / 124 correct responses





21. Give three observation / suggestions to improve the curriculum and overall teaching – learning experience in your institution.

உங்களது நிறுவனத்தின் கலைத்திட்டம் மற்றும் கற்பித்தல் - கற்றல் அனுபவங்களை மேம்படுத்த மூன்று உற்று நோக்கல்கள் / ஆலோசனைகளை கணக க

**தருக**.124 responses

No Null Nothing Good Nothing எதுவும் இல்லை Good Nill Use of ICT tools Use of many resources Improvement of teaching methods All good To deliver the content through high quality of ICT tools Curricular value activities The overall experience was very good. Activities less pannalam 1. தேவையான உபகரணங்கள் வழங்க வேண்டும் 2. தேவையான ஆசிரியர்கள் அமர்த்த வேண்டும். 3. மாணவர்களின் வகுப்பறையில் மாண வர்களின் விகிதம் சரியாக இருக்க வேண்டும். அடிப்படை விகிதத்தில் ஆசிரியர் மற்றும் மாணவர்களை அமர்த்த வேண்டும் வகுப்பறையில்.

Provision of appropriate learning materials

To improve the ICT facility

பாடங்களில் சிறப்பு கவனம் , கல்வி இணை செயல்பாடுகளுக்கு

முக்கியத்துவம் அளித்தல் , மாணவர்களின் கல்வி மேம்பாட்டிற்கு முக்கியத்துவம் அளித்தல்

1. Making teaching way interaction 2. Students feedback 3. Classroom discussion

Do fair assessment and try to be impartial

Curriculum should be relevant to recent senerios of the society

Use better graphics and visual media to engage students well. ... Try to reach every student and ask for their doubts. ... Make teaching a two way interaction.

Institutions should put sincere efforts in teaching spoken English classes to help the students to get a job in English medium school. Institution should also train the students to master their own major subjects by conducting microteaching practice session everyday and they should sincerely put efforts to train them for government teacher exam like tet, trb...

urriculum and teaching learning experience ate excellent. Give more opportunities to study for competitive exams

New age curriculum with updated teachers

improve ict teaching

நன்று பயன் அளிக்கும் வகையில் உள்ளது தொழில்நுட்ப கல்வியை மேம்படுத்தல்

Feedback session should conduct Effective teaching for improvement Lack of faculties Infrastructure facility More use of Ict tools More importance for physical education

Build on previous learning , Peer feedback and Blended learning.

Carrying Supporting Encourage

1) Practical application of microteaching in students. 2) Providing more technical skill based activities than written copies. 3) More of classroom assessments in quiz forms.

The following are the suggestions from my perception to improve the curriculum and overall teaching-learning experience in our institution: To emphasize more on organising special classes to make students aware of modern teaching skills. Conducting workshops and seminars on communication skills. May offer blended learning(projectors, pre-recorded lectures)techniques in classroom setups to make student- teachers aware of technological integration.

Very nice teaching and learning experience for all of us.

சிறந்த முறையில் கற்றுக்கொள்ள முடியும். செயல்பாடுகளில் எவ்வாறு ஆக்க சிந்தனையாக உள்ளது என கற்றுக்கொள்ள முடியும். கற்றல் கற்பித்தல் பயிற்சி நன்றாக இருக்கிறது.

Have to be student centred approach Need to identify the weakness of the student and should give remedial measures

1. Need to improve communication skills 2. Uses of ICT skill 3. Give more information on teaching method practically

# தொழில் நுட்ப சாதனங்கள் பயன்படுத்தி கற்பிக்கலாம்

Enhance infrastructure facilities

Nothing to improve . It's good for all.

Real life application oriented

Update the curriculum Involve technology

-All are Good in my institution.

Nil

Need to provide more training in respective major subjects to clear government teacher exams. Good experience.

Use of ICT tools Conduct class test every week or else completion of an unit Engage them in seminar topics without fail

அடிக்கடி சிறு தேர்வு வைக்க வேண்டும். கல்வி சுற்றுலா அடிக்கடி அழைத்து செல்லல்.

Respect to them to all

According to the students interest and needs

More teaching practice Less activities

Give more preference for recent updated situation related curriculum

1.skill class 2.moden class 3.extra pt hour

nil

1. To cover complete syllabus before time, 2. Teachers can prepare the topics deeply

கலைத் திட்டம் போதுமானது

கலைத்திட்டம் போதுமானது

1.மாணவர்களின் தனித்திறமைகளை ஊக்குவித்தல் 2. கற்பித்தலில் தொழில் நுட்பம் மேம்பாடு 3.அனுபவ கற்றல் மேம்பாடு

Provide more technology based teaching

1.Make teaching a two interaction 2.Use better graphics and visual media to engage students well 3.Try to reach every student and ask their doubts

Should enhance ICT corners

Motivational story Equity

Include the complete pedagogical units in the subject useful in school teaching

It should be student centered, more practical aspects is needed

நன்று மிக அருமையான ஆர்வம் ஊட்டல்

Overall experience is good

Using hands on experience

Should make technology integraion .

Overall good

Very good

No need for advice

All should be perfectly organized curriculum

There is no such suggestions to make as it has already fulfilled it's duties

Can be more effective so that students and teacher can easily cope up with the syllabus .

Use more ict tools in classroom Provide more Campus school - interview Encourage self learning

Good Teaching Creativity ideas Problem solving skill

No

Nil

Can use more ict tools to teach.

நல்ல பாடத்திட்டம்

Need Improvised the curriculum

நன்று

#### From the survey

More than 60% of the students were participated in this survey. Regarding the coverage of syllabus, 75% of students satisfied with the coverage more than 75 percent. The students 0f 60% appreciated the preparedness of teachers with the remark 'Thoroughly' and 73% the communication with the remark 'Very effective'. The evaluation process and transparency in the system is well applaud by 93% of the students. Having the continuous efforts put by institute, 60% of students mentioned that the opportunities given for cocurricular activities are arranged on regular basis and accepted very good. 93% of the students agreed that the teaching and mentoring process facilitated cognitive, social and emotional growth. 50% to 80% of the students strongly agreed that that the institution provided multiple opportunities for the growth and 85% of the students agreed that institution helped to develop necessary competencies to become a teacher. Reading the methodology applied 55% of students strongly agreed and 45% of students agreed.

More than 55% of students strongly satisfied with extra curricular activities provides for them and 45% agreed with it. 96% of students got satisfied with the practical examples and applications mentioned by the teacher while explaining the concepts. Regarding the mentoring , more than 90% of students agreed the effort put by the institute to improve the quality of teaching and learning process. The Efforts are made by the institute/ teachers to engage students in the mentoring ,review, and continuous quality improvement of the teaching learning process are appreciated to great extent by 65% students and to inculcate soft skills, life skills and employability skills to make you ready for the world of work are appreciated to great extent. 60% of the students agreed that more than 89% teachers were used ICT tools. In overall, 50% students strongly agree with the statement that the quality of teaching-learning process in the institute is very good and 40% of students said good in qualified approaches. Based on this survey necessary actions will be taken in order to enhance quality and outcome based education.